





### 실습 시작 전 (2) 기관 확인 및 지원 (운영계획서 확인) 현장실습관리시스템 로그인 > 신청관리 > 현장실습기관 조회 > 지원가능한 기관 조회 후 기업명 클릭하여 운영계획서 확인 > 지원 신청 骨 HOME >> 신청관리 >> 현장실습 기관조회 > 학기: 전체 전체 Ξ **Q** SEARCH 지원 집인원 실습지원비 지원 인원수 1,507,940 / 월 별무관/1] 1명 신청

(이 한 한 Rome	국양광대학교 A AEROSPACE UNIVERSITY	📄 프로그램 안내	Q 신청관리	☑ 3자협약 보고	🕒 🖗 고서 관리 커뮤니티	Q 참가이럭조	회	
한 현	<sup>1</sup> 장실습 기관	<sup>이력서 등록  </sup> 관조회	<u>현장실습 기관조호</u>	1 지원결과 조회		진행상태 :	진행중 🗸 년	도: 전
L	22학년도 동계 단기현 • 기관현황(구분)	면장실습 전체	) ~	• 소재지 전체	~	• 기관(법인)명	명 기관(법인)명을 입력해	주세요.
번호	기관현황(구분)	기관(법인)명	부서	소재지	실습기간	접수마감일	모집전공	모집
1	중소기업	<u>(주)싸이웍스</u>	총괄	서울 강남구	22-12-26~23-02-21	22-12-16	항공교통물류학부	[성별



# 기관 확인 및 지원 (이력서/자기소개서 작성)

현장실습관리시스템 로그인 > 신청관리 > 이력서 등록 > 이력서 작성, 자기소개서 작성, 서약서 동의 > 현장실습 기관조회 > 지원서 접수

는국양공대학교 REA AEROSPACE UNIVERSITY	📄 프로그램 안내	反 신청관리	[2] 3자헙약	음 보고서 관리	() 커뮤니티	(교 참가이력	조회					
	이력서 등록	현장실습 기관	조회   지원결과	F 조회								
이력서 등록										4	HOME >> {	신청관리 >> <b>이</b> 력/
											Ð	출력 🕞 미리보
기본정보											*표시는 필	수입력 항목입니
	0]	름/성별	홍길동 / 남									
	AGE 전화번3	호/휴대폰 *	'-'없이 입력히	하세요.	\ '-'&lol	입력하세요.						
이미지 사이		메일 *	이메일 주소를	를 입력하세요.								
130px x 150 사진등록/변경	4	5소 *			우편번호검색							
	- T		주소을 입력히	하세요.			상세주소를	입력하세요.				
· ●					0	실습지원	비 수령계좌					
소속학과	항공재료	공학과				은행	ä •	선택	~			
학년	4				_	계좌번	<b>立</b> •			계좌번	!호('-'없이 입	력)
성적/학점	3.57 / 4.9	50				통장시	본 *					파일찾기
자학/성적 증명	역서											

이력서, 자기소개서 작성 및 서약서 동의 후 희망 기관 지원 신청 (교과목 선택 시 최초 수강자는 '~현장실습1', 수강이력이 있는 학생 은 '~현장실습2' 선택)

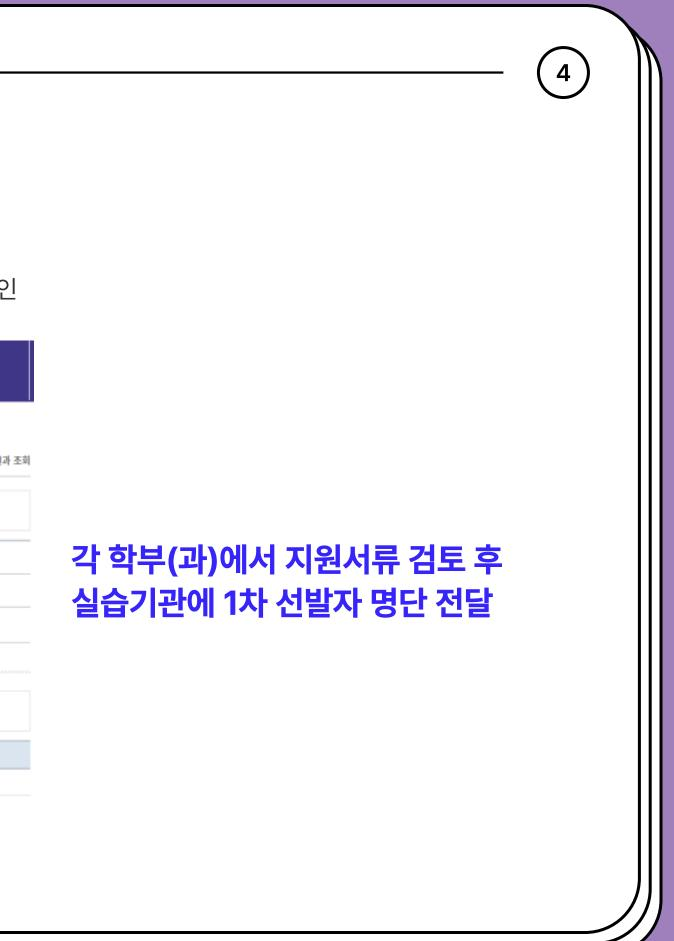
3



# 실습생 선발 (1차 선발)

### 현장실습관리시스템 로그인 > 신청관리 > 지원결과 조회 > 서류상태 > 학부(과) 1차 선발 결과 확인

	_	-	~ ~	~	-			
한국앙공대학교 КОПЕЛ АЕПОБРАСЕ UNIVERSITY		Q	C 🗅	P	Q			
W KOREA AEROSPACE UNIVERSITY	프로그램 안내	신청관리	3자협약 보고서 관	1리 커뮤니티	참가이력조회			
	이력서 등록	현장실습 기관조:	회   <u>지원결과 조회</u>					
🖾 지원결과 조	회						🐣 но	ME >> 신청관리 >> 지원결과
<ul> <li>1차지원</li> </ul>								
		1차지원	(주)싸이웍스[솔루	선사업팀] 😑 참여신청 서류	슬역			
		서류상태	서류통과					
		선발여부	선발					
신청기업정보								
0 20180-								
기관현황(구분)	기관(법인)명	부서	소재지	실습기간	모집전	공	모집인원	실습지원비
중견기업	<u>(주)싸이웍스</u>	솔루션사업팀	서울 강남구	22-11-07~22-12-3	0 공통		[무관/3]	월 192,000 원

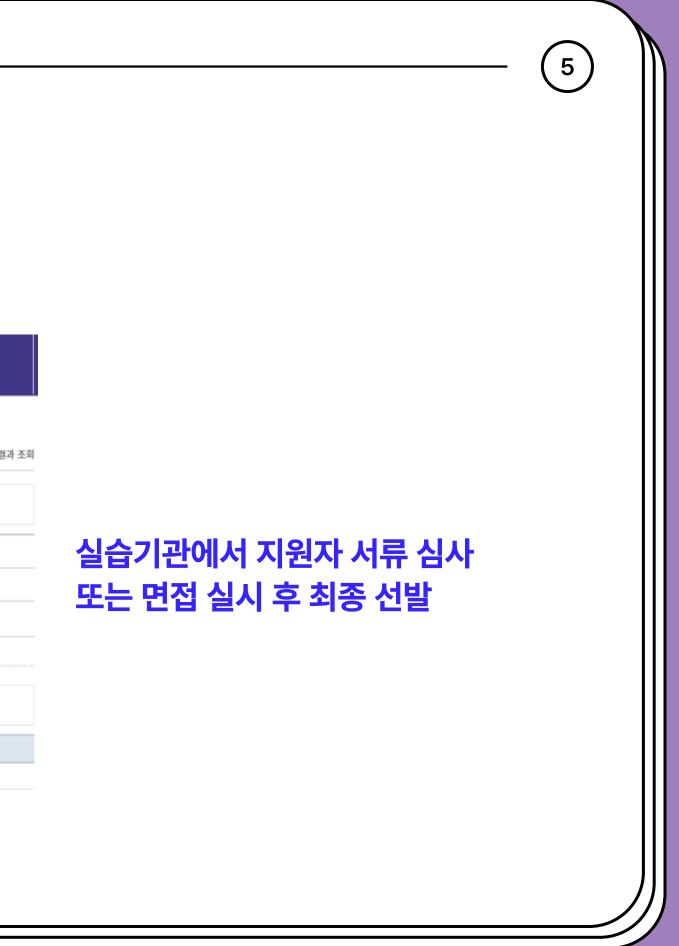




## 실습생 선발 (2차 선발)

### 현장실습관리시스템 로그인 > 신청관리 > 지원결과 조회 > 선발여부 > 최종 선발 결과 확인

한국앙공대학교 KOREA AEROSPACE UNIVERSITY	📄 프로그램 안내	Q 신청관리	<ul> <li>亿 을</li> <li>3자협약 보고서 3</li> </ul>	() 관리 커뮤니티	Q 참가이럭조회			
	이력서 등록	현장실습 기관조	회   <u>지원결과 조회</u>					
🖾 지원결과 조회	회						🛔 HC	)ME >> 신청관리 >> 지원결과 조
<ul> <li>1차지원</li> </ul>								
		1차지원	(주)싸이웍스[솔루	루션사업팀] 😄 참여신청	서류출역			
		서류상태	서류통과					
	— <b>Г</b>	선발여부	선발					
신청기업정보								
기관현황(구분)	기관(법인)명	부서	소재지	실습기간		모집전공	모집인원	실습지원비
중견기업	<u>(주)싸이웍스</u>	솔루션사업팀	서울 강남구	22-11-07~22-12	-30	공통	[ 무관/3 ]	월 192,000 원



실습 시작 전

## 실습생 선발 (3자 협약 체결)

현장실습관리시스템 로그인 > 3자협약 > 해당 학기 협약서 확인 > 하단부 박스 체크 후 동의버튼

표준 현장실습학기제(Co-op) 협약서

### 표준 현장실습학기제(Co-op) 협약서

본 협약은 「대학생 현장실습학기제 운영규정」(이하 '교육부 고시'라 한다)에 의거하여 한국항공대학교(이하 '학교'라 한 다)에서 운영하는 표준 현장실습학기제(Co-op) 교육과정의 운영근거를 마련하고, 표준 현장실습학기제(Co-op)를 공동 으로 운영하는 실습기관, 참여하는 학생, 운영 주체인 학교 간 필요한 사항을 정하고 이를 성실하게 준수할 것을 약정함을 목적으로 체결한다.

### 제1조(교육과정)

2023학년도 1학기 표준 현장실습학기제(Co-op) 과정으로 운영한다.

제2조(운영사항) 표준 현장실습학기제(Co-op) 운영사항은 아래 각 호와 같이 실시한다.

- 기관(법인)명 : (주)싸이웍스
- 표준 현장실습학기제(Co-op) 운영 내용 및 지도 계획 등은 실습기관에서 학교에 기 제출한 교육부 고시 벌지 제1호 서식(표준 현장실습학기제(Co-op) 운영 계획서)에 따라 운영한다. 다만, 내용 등의 변경이 필요한 경우에는 학교 측 에 통보하고 학교 및 학생의 동의하에 변경할 수 있다.
- 3. 실습기간은 2022년 11월 07일부터 2022년 12월 30일까지로 한다. 다만, 학생별 실제 실습기간은 실습상황에 따라 변경될 수 있으며, 이 경우 상호 협의하여 확정한다.
- 4. 실습시간 및 요일
- 가. 실습시간: 1일 9시간 / 09:00 ~ 18:00 (휴게시간: 1시간 포함)

본 협약의 성립을 증명하기 위해 각각 서명 날인 후 상호 협의한 방법으로 1부씩 보관한다.





클릭			- 6
	2022년 10월 31일 [실습기관]	[학생]	
2	(주)싸이웍스 대표자 : 김이이 (주)	한국항공대학교 항공운항학과 : 이연복	
위의 험약서	내용을 확인 하였으며, 협약 내용에 동의	1합니다. 🗆	



## 실습진행 (주간보고서 작성)

### 현장실습관리시스템 로그인 > 보고서 관리 > 주간보고서

1 추취 (0/3,000)       보고서 내용을 입역해주세요.         2 추취 (0/3,000)       보고서 내용을 입역해주세요.         1 100자 이상 입역해주세요.       보고서 내용을 입역해주세요.         3 추취 (0/3,000)       보고서 내용을 입역해주세요.         • 100자 이상 입역해주세요.       보고서 내용을 입역해주세요.         • 100자 이상 입역해주세요.       보고서 내용을 입역해주세요.			주차추가
2주차       (0/3,000)         * 100자 이상 입억해주세요.       보고서 내용을 입억해주세요.         값       보고서 내용을 입억해주세요.         사       분고서 내용을 입억해주세요.         값       보고서 내용을 입억해주세요.         값       보고서 내용을 입억해주세요.	(0/3,000)	보고서 내용을 입력해주세요.	
(0/3,000)       ·         •       100자 이상 입력해주세요.         값       보고서 내용을 입학해주세요.         사       ·         사       ·         사       ·         사       ·         사       ·         ·		보고서 내용을 입력해주세요.	li.
3주차 (0/3,000)       ·         * 100자 이상 입력해주세요.       보고서 내용을 입력해주세요.         보고서 내용을 입력해주세요.       ·	(0/3,000)		k
4주차 (0/3,000) * 100자 이상 입력해주세요.	(0/3,000)	보고서 내용을 입력해주세요.	
	(0/3,000)	보고서 내용을 입력해주세요.	
			● 주林추가

(7) 주차별 실습내용 정리 2측 상단의 주차추가 버튼 클릭하여 실습기간 맞게 작성 필수 작성한 내용이 초기화되지 않도록 저장

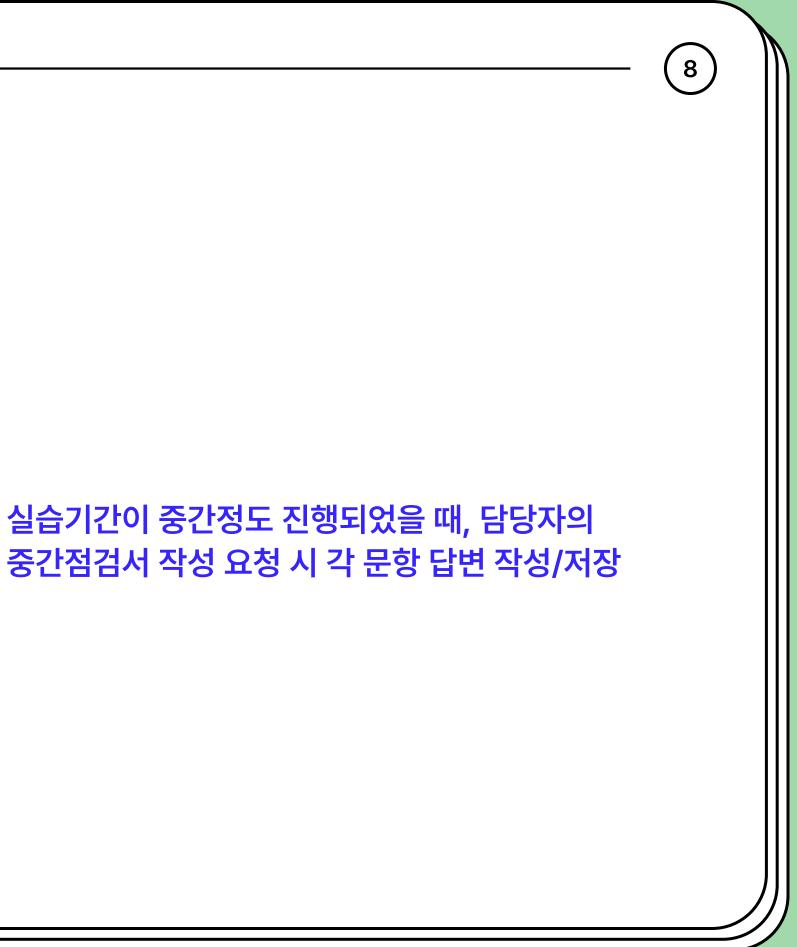
실습 진행 중 —

# 실습진행 (중간점검서 작성)

### 현장실습관리시스템 로그인 > 보고서 관리 > 중간점검서

중간점검서 작성

2 01	
<u>01</u> 주	01. 현재 참여 중인 실습 직무 및 내용이 본인의 전공과 관련되게 운영되고 있나요? (개인의 관심분야가 아닌 전공 측면에서 관련성을 판단) [단일선택]
구 간 보 고 서	<ul> <li>○ 전공과 관련되게 운영되고 있다.</li> <li>● 전공과 관련된 부분과 무관한 부분으로 운영되고 있다.</li> <li>○ 전공과 무관하게 운영되고 있다.</li> </ul>
	02. 현재 참여 중인 실습 직무 및 내용이 운영계획(공지된 실습업무 범위 및 내용) 과 일치되게 운영되고 있나요? [단일선택]
<mark>02</mark> 중 간	<ul> <li>○ 운영계획과 일치되게 운영되고 있다.</li> <li>● 일치되는 부분과 일치하지 않는 부분이 있다.</li> <li>○ 운영계획과 달리 운영되고 있다.</li> </ul>
점 검	03. 운영계획 및 협약에 따른 주간 실습일 기준은 어떻게 되나요? [단일선택]
서 03	<ul> <li>○ 주 4일</li> <li>○ 주 5일</li> <li>● 주 6일</li> </ul>
결과	04. 실제 주간 실습일은 어떻게 되나요? [단일선택]
파 보 고 서 04	<ul> <li>○ 주 4일</li> <li>○ 주 5일</li> <li>○ 주 6일</li> <li>● 기타 (주 123 시간)</li> </ul>
만	05. 문항 3의 주간 실습일 기준 외 추가로 실습한 경우가 있나요? [단일선택]
족 도 조 사	<ul> <li>주간 실습일을 지켜서 운영되고 있다.</li> <li> 주간 실습일 외 간헐적으로 추가 실습일이 발생하고 있다.</li> <li> 주간 실습일 외 주기적/상시적으로 추가 실습일이 발생하고 있다.</li> </ul>
	06. 운영계획 및 협약에 따른 일간 실습시간 기준은 어떻게 되나요? [단일선택] * 일간 실습시간은 휴게시간 제외한 시간
실 습 기	<ul> <li>○ 일 6시간</li> <li>● 일 7시간</li> <li>○ 일 8시간</li> <li>○ 기타</li> </ul>





# 실습진행 (기업체 실습비 지급내역 업로드)

현장실습관리시스템 로그인 > 보고서 관리

한국앙공대학교 KREA ALBOOMCE UNVERSITY	🖬 프로그램 안내	Q 신청관리	<b>亿</b> 3자헙약	음 보고서 관리	ू 커뮤니티	Q 참가이력조회		
			<u>주간보</u> 고	<b>2서</b>   중간점검서	결과보고서	만족도조사   실습후기		
🖹 주간보고서							*	HOME >> 보고서 관리 >> 주간보고서
						진행상태: 진행중	♥ 년도: 전체	학기: 전체
2023년 1학기 현장실습	•							=
		기관(법인)명	(	주)싸이윅스[솔루션사	업팀]			
		실습기간	2	2022-11-07~2022-12	-30			출석부 확인
		현재까지 근무일:	<b>a</b>	3 일		현재까지 근무시간 / 연장근무시간	24 시간 / 2 시간	기관 피드백 조회
		기업체 실습비 지급 (통장사본)	내역		업로드			
출석부 확인			×	3				
	@ 11월 2022	0						
30 31	B	의 관 3	4	5				
	8 9 휴업 출석	10 충석 충석		12 🕑 기관	피드백			×
0시간	0시간 8시간 (2시간) 파인	8시간 RD RD RD	0시간					
13 14	15 16 84 84	17 중식 중식	18 용영 0시간	19		-		
	8시간 8시간 대확인 대확인	8시간         8시간           여박인         여박인	0ALC	약생이	에 대한 피드!			
20 21 <u>하양 중석</u> 이시간 8시간	22 23 호석 호석 8시간 8시간	24 중석 중석 8시간 8시간		26				
19412	वक्ष वक्ष	442						
27 28 휴명 중식 이시간 8시간	29 30 호석 호석 8시간 8시간							
1000	वयस वयस							

한달분 실습지원비 '전액'을 지급받은 내역을 실습기관에서 발급하는 급여명세서 또는 계좌 거래내역을 캡쳐하여 업로드 \*거래내역 캡쳐 시 반드시 기업명과 금액이 명시되어야 함 9

실습 종료 후 -

### 실습 종료 (결과보고서 작성)

현장실습관리시스템 로그인 > 보고서 관리 > 결과보고서

결과보고서 작성		
01 주 간보 고 (0/1,200) 서 · 150자 이상 입력해주세요. 02 중	보고서 내용을 입력해주세요.	실습기간
간 점 거 성습한 주요 지식, 기술, 태도 (0/1,200) 결 과 보 고 서	보고서 내용을 입력해주세요.	실습기간 같이 진형
04         만         점         도         (0/1,200)         조         * 150자 이상 입력해주세요.         05	보고서 내용을 입력해주세요.	變 한국양군대학교 KDREA AEROGAACE UNIVERNITY
실 유 후 기 건의사향 (0/1,200) * 150자 이상 입력해주세요.	보고서 내용을 입력해주세요.	2024학년도 하계 단기현장

### |간이 종료될 때쯤 결과보고서 작성

### |간 종료된 후 작성할 경우 하단 이미지와 진행상태를 '종료' 변경해야 작성 가능

(10)

<i>▶</i> 현장실습관리	👶 실습기관관리	℃ <mark>⊡</mark> 중간점검관리	<i>,</i> € 학생관리	위 카뮤니		<b>6<sup>9</sup></b>   시스템설정	ļ
		and 1	<u>학생관리</u>   학생	이력서관리	1		
					진행상태 :	진행중	♥ 변도 :

실습 종료 후 -

### 실습 종료 (만족도조사 작성)

현장실습관리시스템 로그인 > 보고서 관리 > 만족도조사

### 만족도조사 작성

1	1. 현장실습은 본인의 전공지식과 실무능력에 대해 좀 더 이해할 수 있는 계기가 되었다.
주 간 보 고 서	<ul> <li>매우 그렇다</li> <li>그렇다</li> <li>보통이다</li> <li>그렇지 않다</li> <li>전혀 그렇지 않다</li> </ul>
2	2. 현장실습은 취업 전에 기업문화, 조직 분위기 등 직장생활을 경험해 볼 수 있는 기회가 되었다.
중 간 점 검 서	<ul> <li>매우 그렇다</li> <li>그렇디</li> <li>보통이다</li> <li>그렇지 않다</li> <li>전혀 그렇지 않다</li> </ul>
<u>)3</u>	3. 현장실습은 향후 본인의 진로와 취업계획수립, 졸업 후 직장생활을 경험해 볼 수 있는 기회가 되었다.
결 수 보 고 도	<ul> <li>매우 그렇다</li> <li>그렇다</li> <li>보통이다</li> <li>그렇지 않다</li> <li>전혀 그렇지 않다</li> </ul>
)4	4. 앞으로 현장실습 과정을 다른 동료나 후배에게 추천하겠다.
만 특 도 조 사	<ul> <li>매우 그렇다</li> <li>그렇다</li> <li>보통이다</li> <li>그렇지 않다</li> <li>전혀 그렇지 않다</li> </ul>
5	5. 대학의 실습운영(정보공지, 학생선발 등)은 적절하게 구성되었고, 그 계획에 따라 진행되었다.
실 습 후 기	<ul> <li>매우 그렇다</li> <li>그렇다</li> <li>보통이다</li> <li>그렇지 않다</li> <li>전혀 그렇지 않다</li> </ul>

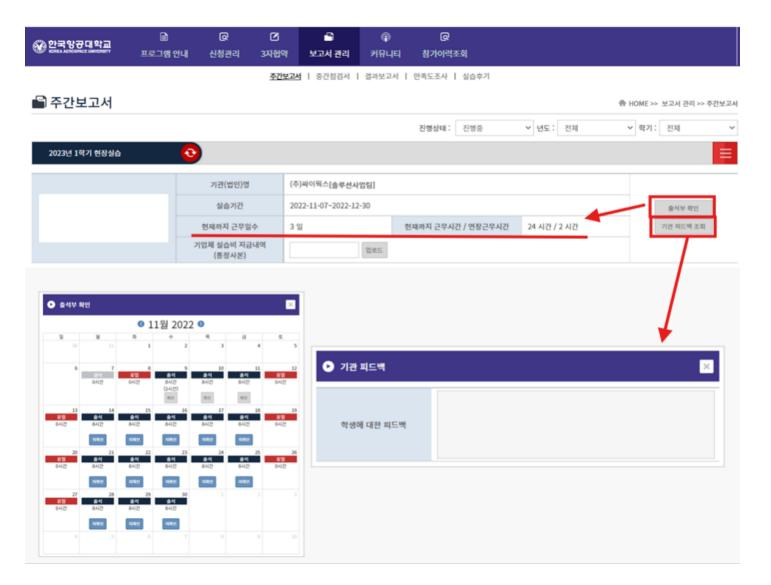
결과보고서 후 만족도조사 설문지 작성 \*작성내용 저장 후 반드시 [보고서 제출] 클릭 \*\*제출 후 수정사항 발생할 경우 담당자 문의

(11)

실습 종료 후

### 실습 종료 (출석부/기관피드백 확인)


현장실습관리시스템 로그인 > 보고서 관리 > 출석부 확인



### [출석부 확인] 버튼을 클릭하여 출근일자를 확인 \*[미확인] → [확인] 변경 시 현재까지 근무일수, 근무시간 등이 산출됨

12

[기관 피드백 조회]를 통해 실습기관 평가 확인



 $(\rightarrow)$